



فصل ۱۳



مصرف سوخت نیروگاه ها
در سال ۱۳۹۱

مصرف سوخت نیروگاه ها در سال ۱۳۹۱

نام نیروگاه	گاز طبیعی هزار مترمکعب در سال	تفنگاز هزار لیتر در سال	نفتکوره هزار لیتر در سال
سلیمی بخاری	۶۹۲,۱۸۱	۰	۱,۷۶۶,۰۴۴
سلیمی گازی	۴۵۳,۴۴۱	۷۰	۰
بندر عباس بخاری	۶۳۰,۱۹۶	۱,۱۵۴	۱,۱۹۳,۷۴۷
بندر عباس گازی	۱۸,۷۳۵	۰	۰
رجایی بخاری	۳۵۴,۴۴۳	۰	۱,۰۸۴,۵۰۱
رجایی سیکل ترکیبی	۹۳۱,۸۶۰	۳۷۶,۴۶۸	۰
رامین	۲,۱۹۲,۶۷۷	۰	۹۱۸,۴۹۵
مفتح	۲۴۸,۲۹۵	۷۷	۶۱۶,۲۰۴
بیستون	۳۲۴,۷۰۱	۰	۷۸۴,۶۵۴
شازند	۷۶۱,۳۳۱	۱,۲۲۰	۱,۲۰۲,۴۹۳
سهند	۳۱۵,۰۴۹	۱۵۰	۸۰۹,۱۶۶
اصفهان	۳۷۸,۴۶۲	۹۳	۷۸۹,۲۳۸
منتظری	۷۴۲,۰۷۹	۲۷	۲,۳۲۱,۶۷۲
تبریز بخاری	۱۴۴,۹۱۷	۱,۳۴۵	۸۱۸,۰۰۸
تبریز گازی	۲۱,۸۱۸	۰	۰
منتظر قائم بخاری	۲۸۴,۰۹۰	۶,۱۱۶	۶۶۱,۶۴۵
منتظر قائم سیکل ترکیبی	۹۴۳,۲۵۰	۲۳۶,۰۰۷	۰
بعثت	۲۴۸,۵۶۷	۱۰۷	۲۵۴,۲۵۷
مشهد بخاری	۳۱۵,۳۶۴	۱,۳۴۵	۰
مشهد گازی	۱۶۷,۱۶۸	۳۶	۰
توس	۳۴۳,۱۰۵	۲۶۱	۷۳۲,۱۹۱
ایران شهر	۰	۲۳۸	۴۱۸,۱۳۱
زرنند	۰	۰	۹۱,۶۹۵
گیلان	۱,۳۷۷,۶۱۵	۳۰۶,۱۰۵	۰
پره سر	۲۵۵,۶۵۵	۹۱,۴۹۸	۰
ری	۴۴۸,۴۷۳	۳۱۰,۴۹	۰
قم	۷۶۱,۴۴۹	۲۰۲,۹۳۵	۰
مدح بخاری	۱۸۴,۴۴۸	۰	۰
مدح گازی	۷۸,۶۸۰	۰	۰
بهشتی بخاری	۴۲۳,۹۳۵	۹۸,۲۸۱	۰
بهشتی گازی	۳۷,۱۳۷	۷,۹۸۰	۰
فردوسی سیکل ترکیبی	۷۶۱,۱۲۸	۸۶,۶۸۷	۰
شیروان سیکل ترکیبی	۷۵۹,۵۷۷	۷۹,۵۳۰	۰
نیشابور	۱,۰۸۷,۳۸۲	۱۸۵,۸۷۷	۰
شریعتی	۴۴۶,۱۸۷	۶۵,۲۵۵	۰
شهید کاوه سیکل ترکیبی	۷۳۳,۱۹۴	۷۹,۹۳۹	۰
قائن	۵,۹۶۹	۳,۵۶۸	۰
گلستان	۶۰۴,۶۹۴	۷۵,۴۹۵	۰
یزد سیکل ترکیبی	۹۵۶,۴۴۷	۱۸۲,۷۹۶	۰
یزد گازی	۴۲,۹۲۶	۱۰۱	۰

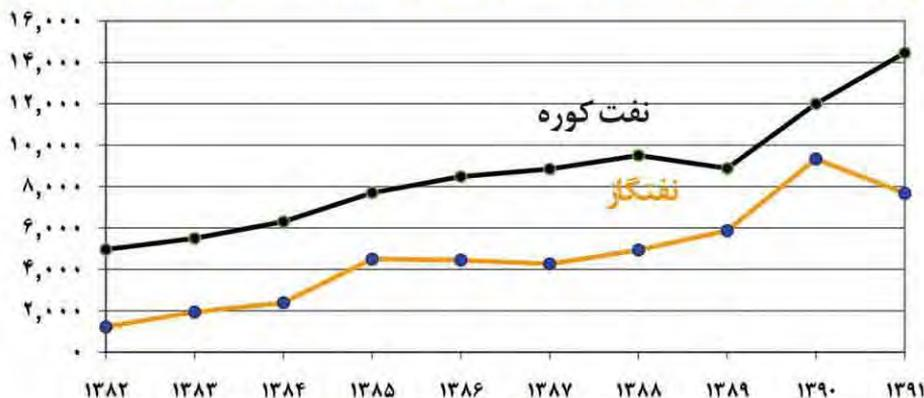
مصرف سوخت نیروگاه ها در سال ۱۳۹۱

نام نیروگاه	گاز طبیعی هزار مترمکعب در سال	نفتگاز هزار لیتر در سال	نفتکوره هزار لیتر در سال
شیرکوه	۰	۱۴,۲۱۰	۰
کاشان سیکل ترکیبی	۳۵۳,۳۶۱	۷۰,۸۸۷	۰
کازرون	۱,۴۳۱,۰۵۱	۱۹۶,۹۴۲	۰
حافظ	۷۲۸,۶۴۵	۴۰,۴۸۵	۰
فارس سیکل ترکیبی	۱,۲۰۵,۸۷۶	۱۱۹,۹۸۸	۰
شیراز	۱۷۸,۰۷۷	۲۴,۳۳۷	۰
چهرم	۹۸۶,۳۰۱	۷۷,۵۵۳	۰
خوی	۳۳۲,۷۰۷	۱۵۸,۶۰۶	۰
صوفیان	۱۱۲,۰۱۰	۲,۳۱۴	۰
ارومیه	۴۶,۸۶۸	۷,۱۸۷	۰
ارومیه سیکل ترکیبی	۵۸۶,۱۱۶	۲۰۳,۹۷۱	۰
سیلان	۴۹۳,۳۶۴	۱۷۱,۱۱۹	۰
زنجان سیکل ترکیبی	۱۸۸,۱۶۳	۱۵۵,۴۰۸	۰
عسلویه	۱,۲۶۰,۸۲۹	۱۳۱,۷۴۷	۰
هسا	۱۴,۴۱۶	۱۵	۰
کنگان	۲۷۸,۸۷۲	۰	۰
نوشهر	۱۴,۸۰۸	۰	۰
سمنان	۰	۰	۰
سمنان سیکل ترکیبی	۳۰,۰۴۳	۹۷,۲۹۲	۰
شاهرود	۰	۸۵,۱۳۲	۰
کرمان	۱,۵۳۳,۱۳۵	۴۷۷,۴۲۵	۰
آبادان	۴۷۵,۶۴۰	۶۱,۸۵۲	۰
پرند	۷۹۸,۸۳۰	۱۶۰,۰۳۷	۰
خرمشهر	۴۸۱,۷۱۶	۴۰۶,۹۷۰	۰
دماوند	۲,۱۰۵,۳۱۰	۶۱۵,۵۲۳	۰
چهلستون	۹۰۸,۷۴۰	۲۱۰,۱۹۹	۰
زواره	۱۰۵,۶۴۴	۱۷۰,۷۴۸	۰
سنندج	۷۴۳,۲۳۷	۲۶۴,۵۰۲	۰
هرمزگان	۱,۴۶۲,۳۴۲	۸۳,۴۶۳	۰
زاگرس	۷۲۰,۳۱۸	۱۹۲,۰۷۳	۰
کهنوج	۰	۴۵,۷۶۸	۰
بوشهر	۵۶,۹۴۵	۰	۰
گناوه	۰	۶۸,۹۶۰	۰
زاهدان	۰	۲۹۵,۴۲۳	۰
کنارک	۰	۱۳۳,۳۱۱	۰
چابهار سیکل ترکیبی	۰	۵۱۹,۳۷۳	۰
درود	۱۷,۸۳۸	۱۴۶	۰
رودشور	۸۶۴,۱۲۳	۲۹۸,۲۳۷	۰
فیروزی	۱۲۵,۳۰۵	۰	۰
جمع	۳۸,۱۰۶,۸۵۵	۷,۶۷۴,۰۱۳	۱۴,۴۶۲,۱۴۱

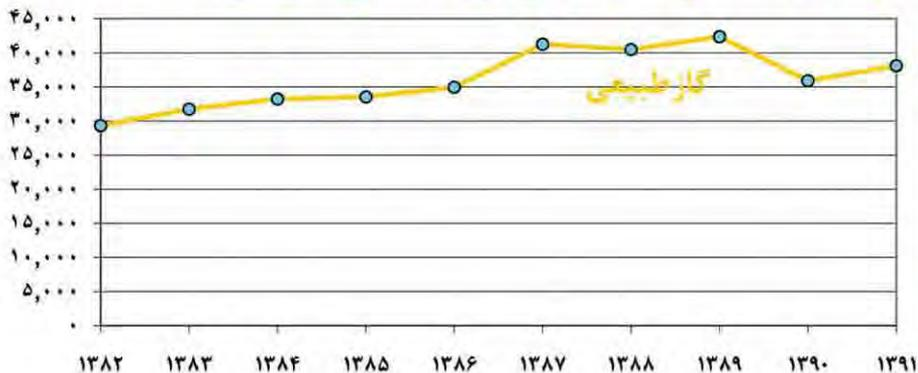
مصرف سوخت نیروگاه‌ها طی سال‌های ۱۳۸۲ - ۱۳۹۱

نفتکوره		نفتگاز		گاز طبیعی		سال
میلیون لیتر		میلیون لیتر		میلیون متر مکعب		
روزانه	سالانه	روزانه	سالانه	روزانه	سالانه	
۱۳.۶	۴,۹۶۶	۳.۴	۱,۲۲۴	۸۰	۲۹,۳۲۶	۱۳۸۲
۱۵.۱	۵,۵۰۳	۵.۳	۱,۹۴۱	۸۷	۳۱,۷۴۶	۱۳۸۳
۱۷.۳	۶,۳۰۷	۶.۶	۲,۳۹۱	۹۱	۳۳,۲۳۷	۱۳۸۴
۲۱.۱	۷,۷۰۵	۱۲.۳	۴,۴۹۷	۹۲	۳۳,۵۳۹	۱۳۸۵
۲۳.۲	۸,۴۸۵	۱۲.۲	۴,۴۵۰	۹۶	۳۴,۹۴۹	۱۳۸۶
۲۴.۲	۸,۸۵۱	۱۱.۷	۴,۲۶۱	۱۱۳	۴۱,۲۶۰	۱۳۸۷
۲۶.۰	۹,۵۰۵	۱۳.۵	۴,۹۳۵	۱۱۱	۴۰,۴۸۳	۱۳۸۸
۲۴.۳	۸,۸۸۱	۱۶.۰	۵,۸۷۲	۱۱۶	۴۲,۳۷۴	۱۳۸۹
۳۲.۸	۱۲,۰۰۴	۲۵.۵	۹,۳۳۵	۹۸	۳۵,۹۰۶	۱۳۹۰
۳۹.۶	۱۴,۴۶۲	۲۱.۰	۷,۶۷۴	۱۰۴	۳۸,۱۰۷	۱۳۹۱

نمودار مقایسه مصرف سوخت سایر (نفتگاز و نفتکوره) نیروگاه‌ها طی سال‌های ۱۳۸۲ - ۱۳۹۱



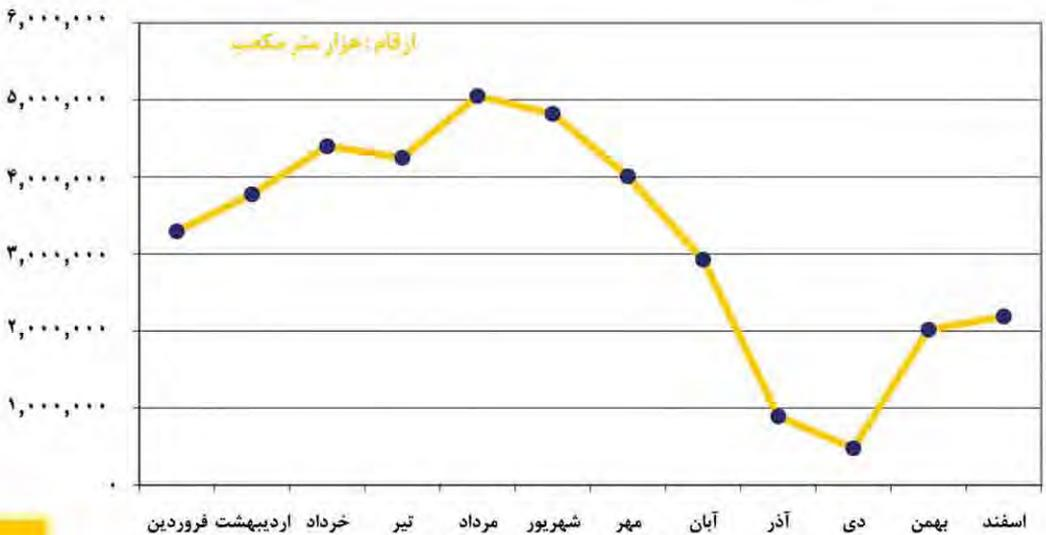
نمودار مقایسه مصرف گاز طبیعی نیروگاه‌ها طی سال‌های ۱۳۸۲ - ۱۳۹۱



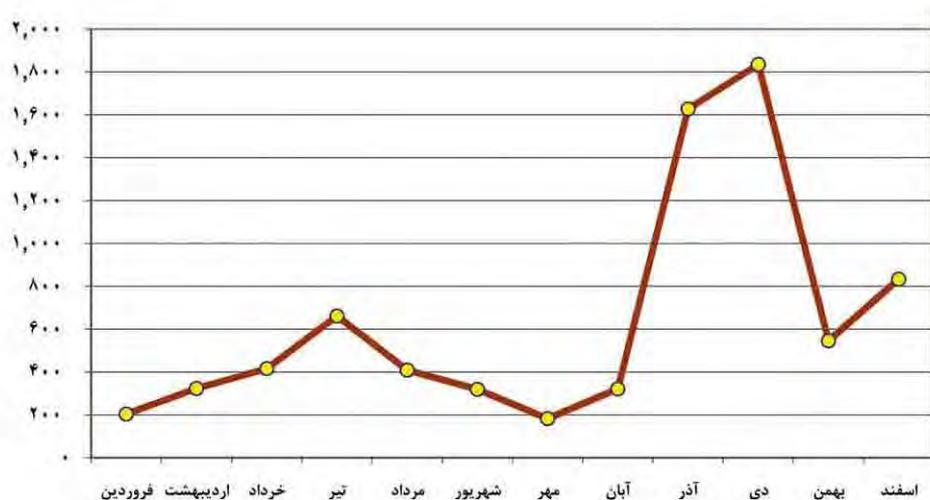
مصرف سوخت نیروگاه های کشور طی ۱۲ ماهه سال ۱۳۹۱

ماه	گاز طبیعی	تفنگاز	تفنگوره
فروردین	۳,۲۹۴,۷۱۵	۲۰۳,۴۴۰	۳۵۸,۵۲۶
اردیبهشت	۳,۷۷۵,۹۲۷	۳۲۲,۶۵۹	۷۹۵,۵۸۷
خرداد	۴,۳۹۸,۹۳۷	۴۱۵,۳۹۷	۱,۱۱۸,۳۶۳
تیر	۴,۲۴۹,۵۶۷	۶۶۱,۳۲۲	۱,۶۲۱,۶۱۴
مرداد	۵,۰۵۱,۴۲۴	۴۰۸,۴۵۹	۱,۳۸۰,۱۴۷
شهریور	۴,۸۲۰,۲۲۳	۳۱۹,۴۰۸	۱,۱۹۴,۲۳۳
مهر	۴,۰۱۰,۰۵۶	۱۸۱,۹۱۹	۹۱۰,۲۰۴
آبان	۲,۹۲۶,۹۳۰	۳۲۱,۲۶۷	۱,۱۰۹,۲۸۵
آذر	۸۹۳,۰۰۰	۱,۶۲۶,۷۹۷	۱,۵۸۷,۹۵۴
دی	۴۷۸,۷۹۷	۱,۸۳۴,۷۸۵	۱,۷۵۸,۹۰۹
بهمن	۲,۰۱۷,۸۰۲	۵۴۵,۶۷۴	۱,۵۲۱,۱۰۸
اسفند	۲,۱۸۹,۴۷۷	۸۳۲,۸۸۸	۱,۱۰۶,۳۱۱
جمع	۳۸,۱۰۶,۸۵۵	۷,۶۷۴,۰۱۵	۱۴,۴۶۲,۱۴۱

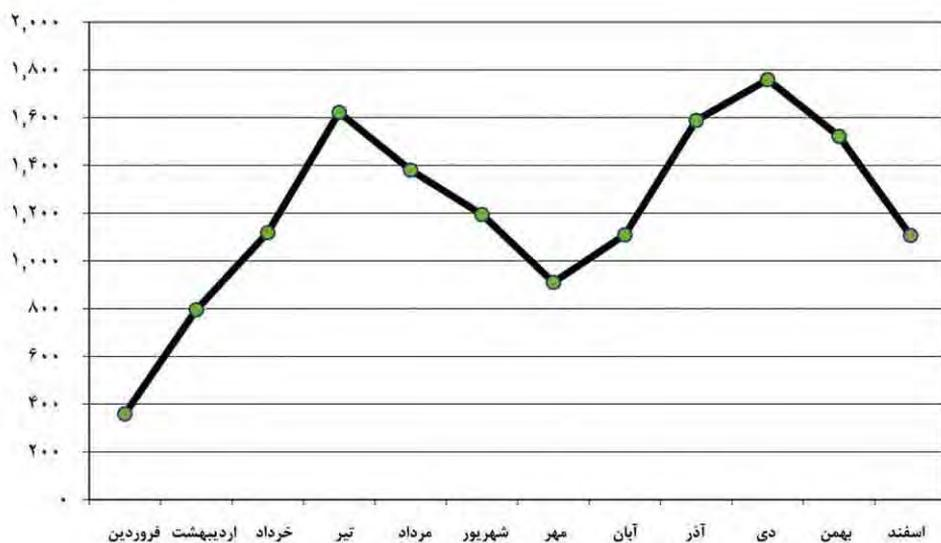
نمودار مقایسه مصرف گاز طبیعی نیروگاه های کشور طی ۱۲ ماهه سال ۱۳۹۱



نمودار مقایسه مصرف نفتگاز نیروگاه های کشور طی ۱۲ ماهه سال ۱۳۹۱
ارقام میلیون لیتر



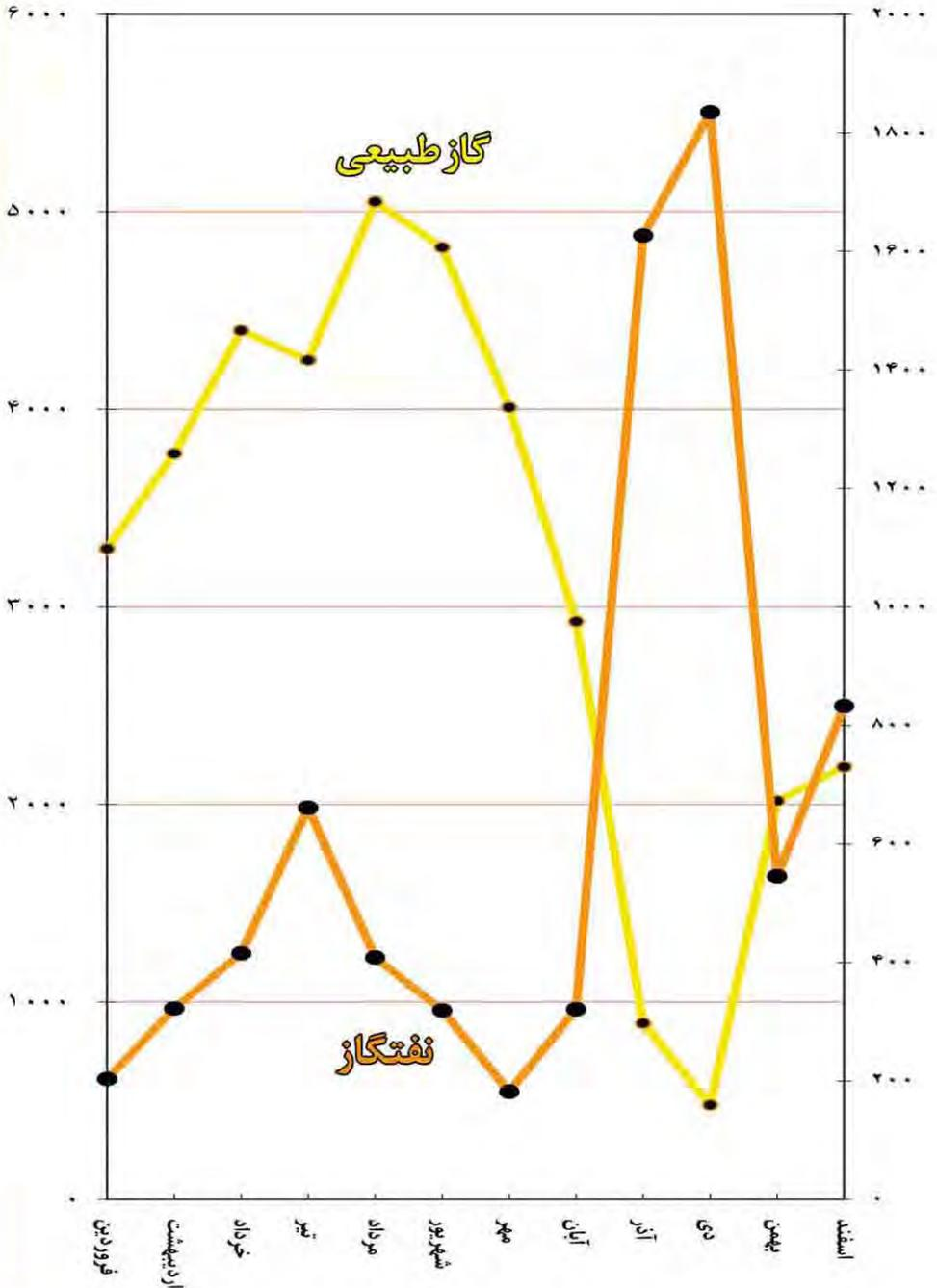
نمودار مقایسه مصرف نفتکوره نیروگاه های کشور طی ۱۲ ماهه سال ۱۳۹۱
ارقام میلیون لیتر



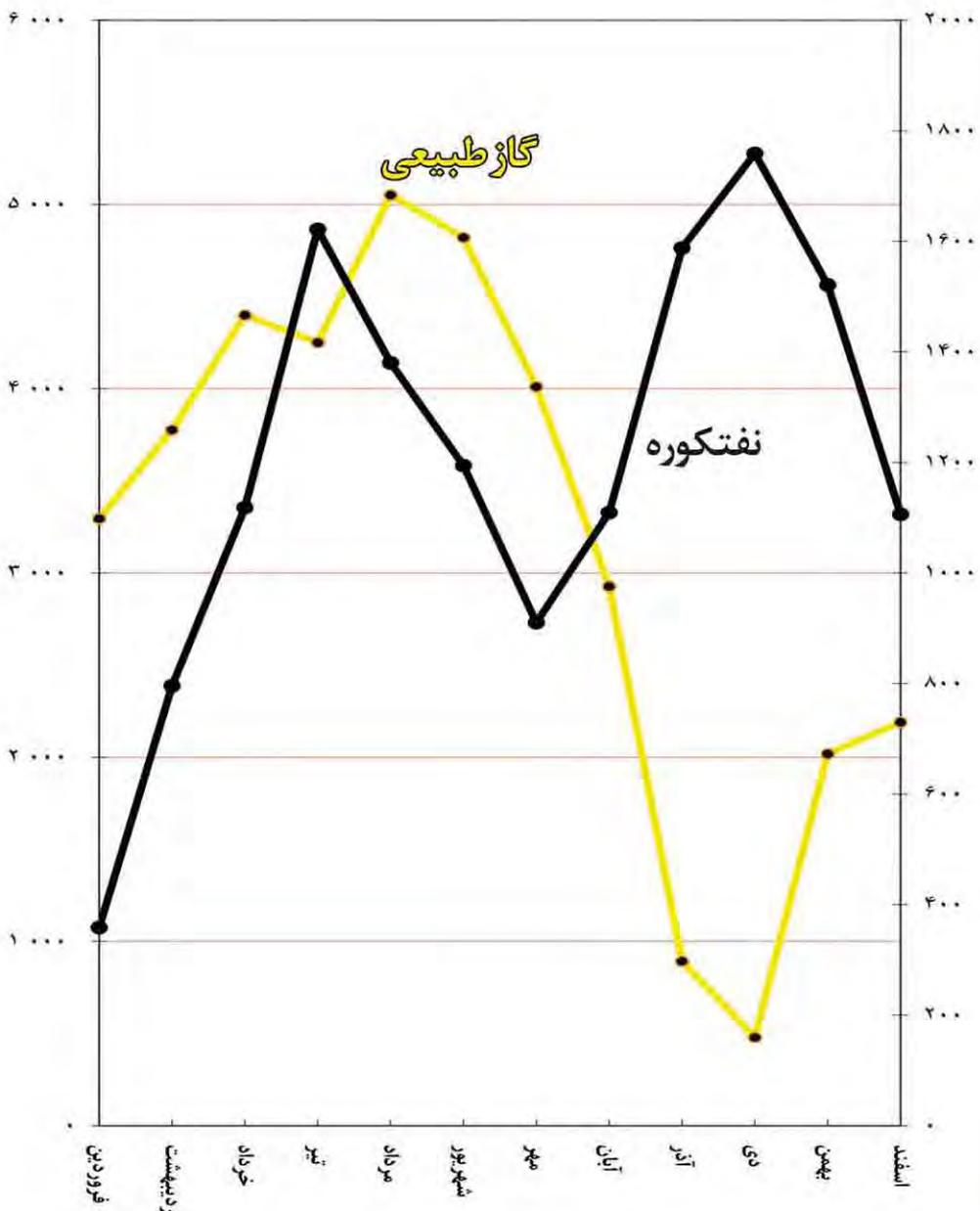
نمودار مقایسه مصرف نفتگاز و گاز طبیعی نیروگاه های کشور

طی ۱۲ ماهه سال ۱۳۹۱

ارواح: میلیون متر مکعب

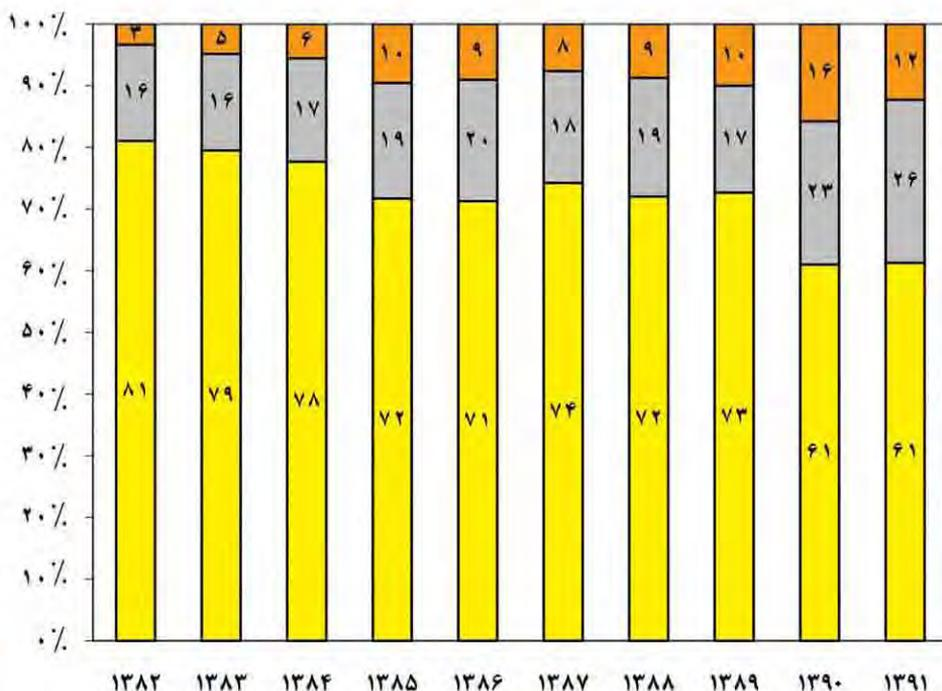


نمودار مقایسه مصرف نفتکوره و گاز طبیعی نیروگاه های کشور
طی ۱۲ ماهه سال ۱۳۹۱
ارقام میلیون متر مکعب



سهام هر یک از حامل های انرژی از تامین سوخت نیروگاه ها ۱۳۹۱ - ۱۳۸۲

سال	گاز طبیعی		نفتگاز		نفتکوره		جمع
	ارزش حرارتی	سهم	ارزش حرارتی	سهم	ارزش حرارتی	سهم	
۱۳۸۲	۲۶۵,۶۹۴	۸۱	۱۱,۰۴۱	۳	۵۱,۱۹۵	۱۶	۳۲۷,۹۳۰
۱۳۸۳	۲۸۷,۶۱۴	۷۹	۱۷,۵۱۰	۵	۵۶,۷۳۷	۱۶	۳۶۱,۸۶۲
۱۳۸۴	۳۰۱,۱۳۱	۷۸	۲۱,۵۶۸	۶	۶۵,۰۲۳	۱۷	۳۸۷,۷۲۲
۱۳۸۵	۳۰۳,۸۶۳	۷۲	۴۰,۵۶۶	۱۰	۷۹,۴۴۳	۱۹	۴۲۳,۸۷۲
۱۳۸۶	۳۱۶,۶۴۰	۷۱	۴۰,۱۳۷	۹	۸۷,۴۷۶	۲۰	۴۴۴,۲۵۳
۱۳۸۷	۳۷۳,۸۱۸	۷۴	۳۸,۴۳۷	۸	۹۱,۲۵۳	۱۸	۵۰۳,۵۰۹
۱۳۸۸	۳۶۶,۷۸۰	۷۲	۴۴,۵۱۱	۹	۹۷,۹۹۲	۱۹	۵۰۹,۲۸۳
۱۳۸۹	۳۸۳,۹۰۸	۷۳	۵۲,۹۶۶	۱۰	۹۱,۵۶۲	۱۷	۵۲۸,۴۳۷
۱۳۹۰	۳۲۵,۳۰۶	۶۱	۸۴,۲۰۴	۱۶	۱۲۳,۷۵۸	۲۳	۵۳۳,۲۶۹
۱۳۹۱	۳۴۵,۲۴۸	۶۱	۶۹,۲۲۰	۱۲	۱۴۹,۱۰۵	۲۶	۵۶۳,۵۷۲



مصرف نفتکوره نیروگاههای بخاری در سال ۱۳۹۱

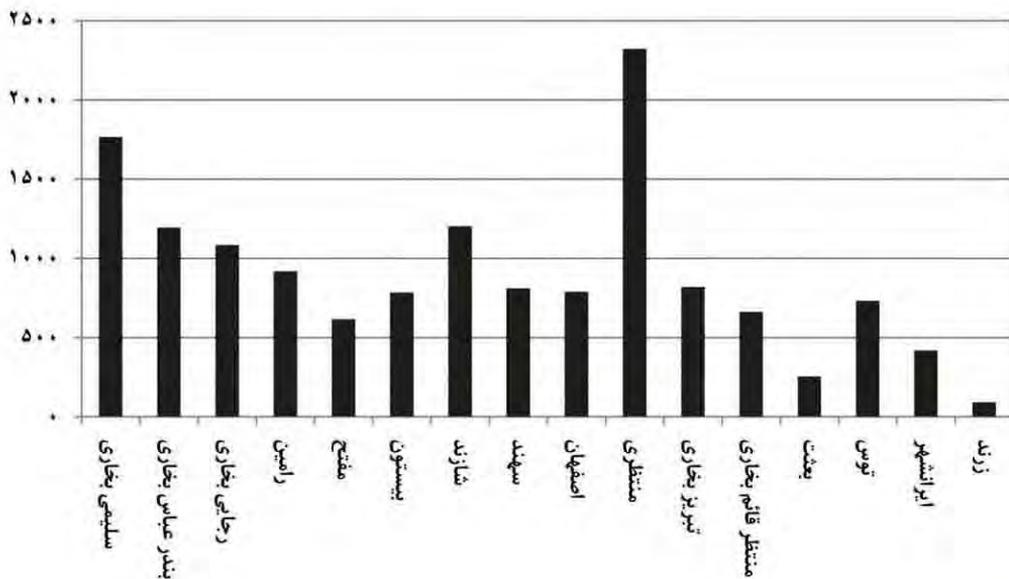
ارقام: میلیون لیتر

نام نیروگاه	نفتکوره مصرفی
منتظری	۲۳۲۲
تبریز بخاری	۸۱۸
منتظر قائم بخاری	۶۶۲
بعثت	۲۵۴
توس	۷۳۲
ایرانشهر	۴۱۸
زرند	۹۲
جمع	۱۲۰۰۴

نام نیروگاه	نفتکوره مصرفی
سلیمی بخاری	۱۷۶۶
بندر عباس بخاری	۱۱۹۴
رجایی بخاری	۱۰۸۵
رامین	۹۱۸
مفتح	۶۱۶
بیستون	۷۸۵
شازند	۱۲۰۲
سهند	۸۰۹
اصفهان	۷۸۹

تعداد مصرف نفتکوره نیروگاههای بخاری در سال ۱۳۹۱

ارقام: میلیون لیتر



فصل ۱۴

مصرف و ارزش دلاری چهار فرآورده
عمده استان‌ها در سال ۱۳۹۱



میزان مصرف چهار فرآورده عمده استان های کشور در سال ۱۳۹۱

جمع	مصرف (میلیون لیتر در سال)				نام استان	رتبه
	نفتکوره	نفتگاز	نفت سفید	نفتین مازوت		
۳,۹۶۵	۱,۷۸۷	۱,۱۰۲	۱۷۰	۹۰۵	آذربایجان شرقی	۱
۲,۹۲۸	۳۲۸	۱,۲۴۰	۶۵۶	۷۰۴	آذربایجان غربی	۲
۹۲۸	۳۶	۴۹۴	۱۱۹	۲۷۹	اردبیل	۳
۸,۳۶۴	۳,۴۲۱	۳,۱۶۱	۸۴	۱,۶۹۸	اصفهان	۴
۲,۲۶۹	۷۳۵	۶۵۹	۴۴	۸۳۱	البرز	۵
۵۰۰	۶۹	۱۷۸	۱۰۴	۱۴۹	ایلام	۶
۱,۶۹۷	۶۵	۱,۱۹۷	۲۷	۴۰۸	بوشهر	۷
۸,۳۳۲	۵۷۸	۲,۹۲۱	۵۵	۴,۶۷۹	تهران	۸
۴۹۵	۲۴	۲۲۱	۳۲	۲۱۸	چهارمحال و بختیاری	۹
۷۱۹	۸۲	۳۴۱	۱۰۱	۱۹۴	خراسان جنوبی	۱۰
۵,۰۴۷	۹۷۳	۲,۰۳۸	۴۴۵	۱,۵۹۱	خراسان رضوی	۱۱
۵۰۳	۲۲	۲۰۴	۱۰۸	۱۷۰	خراسان شمالی	۱۲
۴,۹۲۱	۱,۱۳۶	۲,۵۸۹	۴۸	۱,۱۴۸	خوزستان	۱۳
۱,۰۴۳	۶۶	۵۵۱	۱۴۸	۲۷۸	زنجان	۱۴
۱,۱۵۱	۹۲	۷۷۴	۲۹	۲۵۵	سمنان	۱۵
۳,۷۹۰	۷۵۸	۱,۹۳۵	۳۰۳	۷۹۵	سیستان و بلوچستان	۱۶
۴,۲۹۵	۲۳۹	۲,۳۳۷	۲۳۸	۱,۴۸۱	فارس	۱۷
۲,۹۹۸	۱,۲۸۸	۱,۲۳۸	۷۴	۳۹۸	قزوین	۱۸
۱,۲۶۹	۱۶۰	۷۰۲	۱۳	۳۹۴	قم	۱۹
۱,۲۷۲	۳۲	۶۹۲	۲۰۵	۳۴۳	کردستان	۲۰
۳,۶۶۵	۲۸۳	۲,۲۳۹	۱۵۲	۹۹۱	کرمان	۲۱
۲,۴۹۲	۹۴۳	۸۷۳	۲۳۹	۴۳۶	کرمانشاه	۲۲
۳۴۴	۶	۱۳۳	۴۲	۱۶۴	کهگیلویه و بویراحمد	۲۳
۱,۰۶۷	۳۹	۵۶۱	۸۷	۳۸۰	گلستان	۲۴
۱,۹۹۸	۱۸	۸۵۲	۲۷۰	۸۵۸	گیلان	۲۵
۱,۱۴۴	۹۱	۵۳۸	۱۵۶	۳۵۹	لرستان	۲۶
۴,۳۴۹	۱,۹۷۱	۹۱۳	۲۶۲	۱,۲۰۳	مازندران	۲۷
۲,۹۰۴	۱,۲۹۹	۱,۱۴۳	۴۷	۴۱۴	مرکزی	۲۸
۳,۷۲۵	۱,۲۷۸	۱,۷۸۷	۲۱	۶۴۰	هرمزگان	۲۹
۱,۷۹۶	۷۳۹	۵۵۹	۸۲	۴۱۶	همدان	۳۰
۲,۲۰۸	۳۲۷	۱,۳۵۲	۸۹	۴۳۹	یزد	۳۱
۸۲,۰۷۸	۱۸,۸۸۷	۳۵,۵۲۴	۴,۴۴۸	۲۳,۲۱۹	جمع	



مجموع ارزش ریالی چهار فرآورده عمده استان های کشور در سال ۱۳۹۱

رتبه	نام استان	ارزش ریالی (میلیارد ریال)				جمع
		بنزین سوخت	نفت سفید	نفت گاز	نفت کوره	
۱	آذربایجان شرقی	۸,۳۴۹	۱,۶۱۳	۱۰,۲۲۵	۱۳,۰۵۳	۳۳,۲۴۰
۲	آذربایجان غربی	۶,۴۹۵	۶,۲۰۳	۱۱,۵۱۰	۲,۳۹۷	۲۶,۶۰۵
۳	اردبیل	۲,۵۷۷	۱,۱۲۵	۴,۵۸۰	۲۶۳	۸,۵۴۶
۴	اصفهان	۱۵,۶۶۵	۷۹۱	۲۹,۳۳۷	۲۴,۹۸۶	۷۰,۷۸۰
۵	البرز	۷,۶۶۷	۴۱۴	۶,۱۱۹	۵,۳۷۰	۱۹,۵۷۱
۶	ایلام	۱,۳۷۴	۹۸۰	۱,۶۵۰	۵۰۵	۴,۵۱۰
۷	بوشهر	۳,۷۶۲	۲۵۱	۱۱,۱۱۱	۴۷۶	۱۵,۶۰۱
۸	تهران	۴۳,۱۶۸	۵۱۷	۲۷,۱۰۷	۴,۲۲۲	۷۵,۰۱۳
۹	چهار محال و بختیاری	۲,۰۰۹	۲۹۹	۲,۰۵۳	۱۷۸	۴,۵۳۹
۱۰	خراسان جنوبی	۱,۷۹۴	۹۵۸	۳,۱۶۳	۶۰۱	۶,۵۱۵
۱۱	خراسان رضوی	۱۴,۶۸۱	۴,۳۰۷	۱۸,۹۱۴	۷,۱۰۵	۴۴,۹۰۷
۱۲	خراسان شمالی	۱,۵۶۷	۱,۰۲۱	۱,۸۹۲	۱۵۹	۴,۶۳۸
۱۳	خوزستان	۱۰,۵۹۳	۴۵۵	۲۴,۰۲۹	۸,۳۹۳	۴۳,۳۷۰
۱۴	زنجان	۲,۵۶۷	۱,۴۰۰	۵,۱۱۴	۴۷۹	۹,۵۶۱
۱۵	سمنان	۲,۳۵۷	۲۷۵	۷,۱۸۵	۶۷۵	۱۰,۴۹۲
۱۶	سیستان و بلوچستان	۷,۳۳۱	۲,۸۶۴	۱۷,۹۵۵	۵,۵۳۹	۳۳,۶۸۹
۱۷	فارس	۱۳,۶۶۸	۲,۲۵۱	۲۱,۶۸۸	۱,۷۴۴	۳۹,۳۵۱
۱۸	قزوین	۳,۶۷۰	۶۹۹	۱۱,۴۸۸	۹,۴۰۸	۲۵,۲۶۵
۱۹	قم	۳,۶۳۵	۱۲۵	۶,۵۱۵	۱,۱۶۶	۱۱,۴۴۲
۲۰	کردستان	۳,۱۶۲	۱,۹۳۶	۶,۴۲۵	۲۳۳	۱۱,۷۵۶
۲۱	کرمان	۹,۱۴۷	۱,۴۴۰	۲۰,۷۸۰	۲,۰۶۴	۳۳,۴۳۱
۲۲	کرمانشاه	۴,۰۲۱	۲,۲۶۶	۸,۱۰۵	۶,۸۹۰	۲۱,۲۸۱
۲۳	کهگیلویه و بویراحمد	۱,۵۱۲	۳۹۷	۱,۲۳۱	۴۲	۳,۱۸۳
۲۴	گلستان	۳,۵۰۶	۸۲۸	۵,۲۰۳	۲۸۴	۹,۸۲۱
۲۵	گیلان	۷,۹۲۰	۲,۵۵۲	۷,۹۱۱	۱۲۸	۱۸,۵۱۲
۲۶	لرستان	۳,۳۱۳	۱,۴۷۵	۴,۹۹۰	۶۶۸	۱۰,۴۴۵
۲۷	مازندران	۱۱,۱۰۳	۲,۴۷۹	۸,۴۷۲	۱۴,۳۹۳	۳۶,۴۴۸
۲۸	مرکزی	۳,۸۲۳	۴۴۸	۱۰,۶۰۴	۹,۴۸۸	۲۴,۳۶۳
۲۹	هرمزگان	۵,۹۰۲	۱۹۷	۱۶,۵۸۱	۹,۳۳۱	۳۲,۰۱۱
۳۰	همدان	۳,۸۳۹	۷۷۶	۵,۱۸۹	۵,۳۹۵	۱۵,۱۹۸
۳۱	یزد	۴,۰۵۵	۸۴۴	۱۲,۵۵۱	۲,۳۹۰	۱۹,۸۴۱
	جمع	۲۱۴,۲۳۱	۴۲,۰۸۷	۳۲۹,۶۷۹	۱۳۷,۹۲۷	۷۲۳,۹۲۴



مجموع ارزش دلاری چهار فرآورده عمده استان های کشور در سال ۱۳۹۱

رتبه	نام استان	ارزش دلاری (میلیون دلار)			
		بنزین موتور	نفت سفید	نفتگاز	نفتکوره
۱	آذربایجان شرقی	۶۸۱	۱۳۲	۸۳۴	۱۰۶۵
۲	آذربایجان غربی	۵۳۰	۵۰۶	۹۳۹	۱۹۶
۳	اردبیل	۲۱۰	۹۲	۳۷۴	۲۱
۴	اصفهان	۱۲۷۸	۶۵	۲۳۹۳	۲۰۳۸
۵	البرز	۶۲۵	۳۴	۴۹۹	۴۳۸
۶	ایلام	۱۱۲	۸۰	۱۳۵	۴۱
۷	بوشهر	۳۰۷	۲۱	۹۰۶	۳۹
۸	تهران	۳۵۲۱	۴۲	۲۲۱۱	۳۴۴
۹	چهار محال و بختیاری	۱۶۴	۲۴	۱۶۷	۱۵
۱۰	خراسان جنوبی	۱۴۶	۷۸	۲۵۸	۴۹
۱۱	خراسان رضوی	۱۱۹۷	۳۴۳	۱۵۴۳	۵۸۰
۱۲	خراسان شمالی	۱۲۸	۸۳	۱۵۴	۱۳
۱۳	خوزستان	۸۶۴	۳۷	۱۹۶۰	۶۷۶
۱۴	زنجان	۲۰۹	۱۱۴	۴۱۷	۳۹
۱۵	سمنان	۱۹۲	۲۲	۵۸۶	۵۵
۱۶	سیستان و بلوچستان	۵۹۸	۲۳۴	۱۴۶۴	۴۵۲
۱۷	فارس	۱۱۱۵	۱۸۴	۱۷۶۹	۱۴۲
۱۸	قزوین	۲۹۹	۵۷	۹۳۷	۷۶۷
۱۹	قم	۲۹۷	۱۰	۵۳۱	۹۵
۲۰	کردستان	۲۵۸	۱۵۸	۵۲۴	۱۹
۲۱	کرمان	۷۴۶	۱۱۷	۱۶۹۵	۱۶۸
۲۲	کرمانشاه	۳۲۸	۱۸۵	۶۶۱	۵۶۲
۲۳	کهگیلویه و بویراحمد	۱۲۳	۳۲	۱۰۰	۳
۲۴	گلستان	۲۸۶	۶۸	۴۲۴	۲۳
۲۵	گیلان	۶۴۶	۲۰۸	۶۴۵	۱۰
۲۶	لرستان	۲۷۰	۱۲۰	۴۰۷	۵۴
۲۷	مازندران	۹۰۶	۲۰۲	۶۹۱	۱۱۷۴
۲۸	مرکزی	۳۱۲	۳۷	۸۶۵	۷۷۴
۲۹	هرمزگان	۴۸۱	۱۶	۱۳۵۲	۷۶۱
۳۰	همدان	۳۱۳	۶۳	۴۲۳	۴۴۰
۳۱	یزد	۳۳۱	۶۹	۱۰۲۴	۱۹۵
	جمع	۱۷,۴۷۴	۳,۴۳۳	۲۶,۸۹۱	۱۱,۲۵۰